

Funzioni del Frontespizio

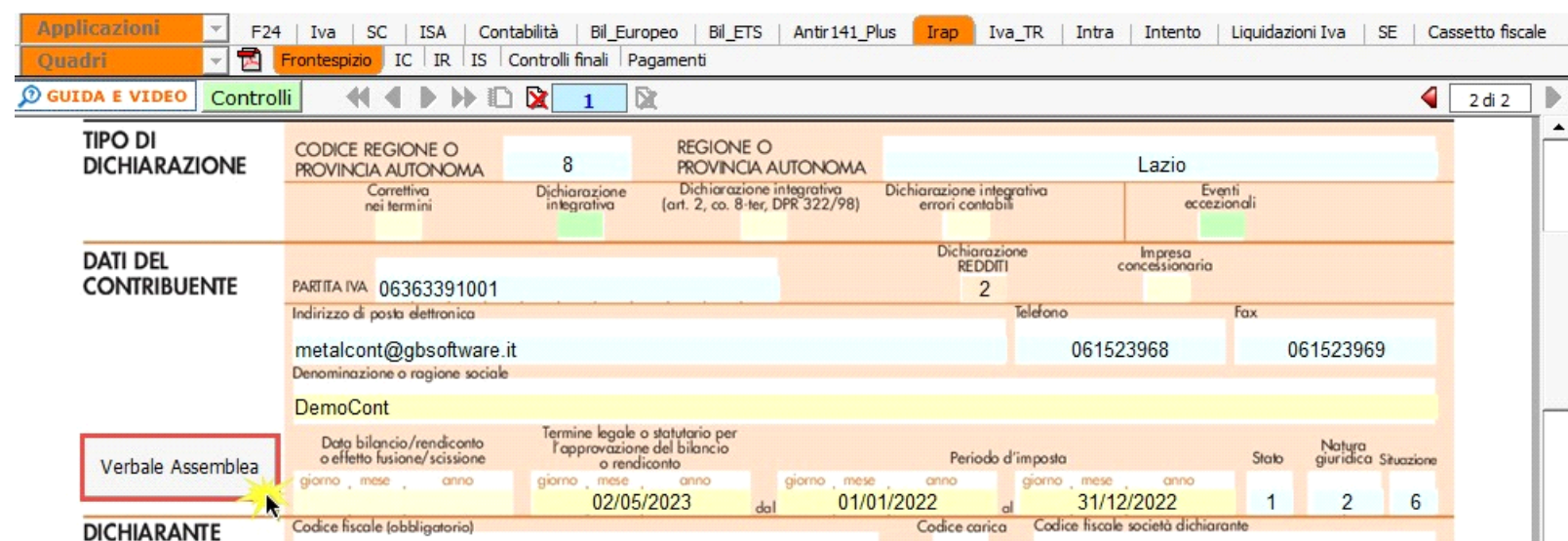
Il frontespizio si presenta strutturato in due facciate:

- la prima pagina contiene l'informativa relativa al trattamento dei dati personali;
- la seconda facciata contiene le informazioni relative al tipo di dichiarazione, al contribuente e al dichiarante diverso dal contribuente. Inoltre, contiene i riquadri per la sottoscrizione della dichiarazione, per l'apposizione del visto di conformità e per l'impegno dell'intermediario alla presentazione telematica della dichiarazione.

(*) Si ricorda che i dati riguardanti il contribuente vengono riportati in automatico dalla procedura in base ai dati inseriti in Anagrafica. Il corretto inserimento dei dati in anagrafica, quindi, è un requisito fondamentale per l'esatta compilazione del frontespizio

Sezione "Soggetti diversi dalle persone fisiche"

Nella sezione cliccando il pulsante "Verbale assemblea" è possibile visionare il PDF/A del verbale assemblea presente nell'applicazione Bilancio Europeo 2022.



La funzione è disponibile solamente se:

- Il bilancio europeo 2022 è abilitato;
- Il pdf/a del verbale assemblea è stato prodotto;
- Siamo all'interno di una Società di Capitali.

Sezione "Firma della Dichiarazione"

Nella sezione per default viene riportato, nel campo "Firma del Dichiarante", il nome del soggetto firmatario.



Questa opzione è facoltativa, infatti, per chi non volesse riportare il nome del soggetto firmatario in questo campo, è necessario andare nella gestione

"OPZIONI"  ed eliminare il check da "Stampa il nome ed il cognome del firmatario della dichiarazione".

Opzioni

[Guida on-line](#)

Generale | Avvio | Gerico, Parametri e Entratel | Importazioni/Esportazioni | Varie | Backup automatico | Messaggi iniziali

Sfondo dell'applicazione

Seleziona immagine di sfondo

Nessuna immagine di sfondo

Seleziona colore di sfondo

Dimensione caratteri

Dimensione dei caratteri dei quadri nei dichiarativi: Standard

Firma della dichiarazione

☒ Stampa il nome ed il cognome del firmatario della dichiarazione

Impegno alla presentazione telematica

☒ Stampa il nome ed il cognome dell'intermediario della dichiarazione

OK

Sezione "Sottoscrizione Organo di controllo"

In questa sezione sono riportati in automatico i dati dei Sindaci/Revisori precedentemente caricati in Anagrafica ditte, nella Tab "Firmatario e Soci".

SOTTOSCRIZIONE
ORGANO DI CONTROLLO

Cliccando il pulsante si apre una gestione nella quale è possibile importare i Sindaci/Revisori e scaricarli nella sezione del frontespizio.

www.gbsoftware.it - Tel.06/97626328 - Conforme al modello ministeriale

Applicazioni Quadri F24 Iva SC ISA Contabilità Bil_Europeo Bil_ETS Antir141_Plus Irap Iva_TR Intra Intento Liquidazioni Iva SE Cassetto fiscale

Frontespizio IC IR IS Controlli finali Pagamenti

GUIDA E VIDEO Controlli 1 2 di 2

08/06/1970 ROMA RM

Data carica giorno mese anno Data di inizio procedura giorno mese anno Procedura non ancora terminata Data di fine procedura giorno mese anno

FIRMA DELLA DICHIARAZIONE

IP IC X RIEPILOGO DATI STAMPA

Dati Sindaci/Revisori Condividi

Importa da anagrafica Esci ed aggiorna il quadro Selezione tutto

Situazioni parti

	Codice fiscale	Cognome	Nome	Data nascita	M/F	Comune	Prov.	Q	S	Inizio carica	Fine carica
Soggetti	<input type="checkbox"/>	GLLNTN90E04H501Z	Gialli	Antonio	04/05/1990	M	ROMA	RM	C	4	

SOTTOSCRIZIONE ORGANO DI CONTROLLO

VISTO DI CONFORMITÀ Riservato al C.A.F. o al professionista

Codice fiscale

Codice fiscale

IMPEGNO ALLA PRESENTAZIONE TELEMATICA

Seleziona Intermediario

Codice fiscale dell'incaricato PRSNRM79A01L219A


Soggetti che ha predisposto la dichiarazione 2

Ricezione avviso telematico controllo automatizzato dichiarazione Ricezione altre comunicazioni telematiche

Data dell'impegno giorno mese anno FIRMA DELL'INCARICATO

N.B: Alla prima apertura del quadro, se ci sono dei Sindaci/Revisori in Anagrafica, il software avverte l'utente, con un messaggio, della presenza degli stessi.

Importazione dati disponibile

 In anagrafica ditte sono **presenti** sindaci/revisori.

Importarli?

Sezione "Impegno alla presentazione telematica"

Per la compilazione della sezione "Impegno alla presentazione telematica" si deve utilizzare la gestione intermediari che si apre dal pulsante

Seleziona Intermediario

Nella gestione intermediari devono essere inseriti gli intermediari con tutti i dati che vengono richiesti all'interno della stessa.

Per riportare i dati dell'intermediario nell'apposita sezione del frontespizio fare doppio click sul nome dello stesso.

www.gbsoftware.it - Tel. 06/97626328 - Conforme al r

Applicazioni Quadri F24 Iva Iva74-bis SC 770 ISA TerFab Contabilità Bil_Europeo Irap Iva_TR CU Intento Ricezione730-4 Liquidazioni Iva TS

Frontespizio IQ IP IC IE IK IR IS Pagamenti Controlli finali

GUIDA E VIDEO Controlli

Gestione intermediari 2

INTERMEDIARI OPZIONI STAMPA

Guida Nuovo Salva Elimina Annulla scarico Chiavi Entratel Ditte abbinare

SOTTOSCRIZIONE ORGANO DI CONTROLLO

VISTO DI CONFORMITÀ Riservato al C.A.F. o al professionista

IMPEGNO ALLA PRESENTAZIONE TELEMATICA

Seleziona Intermediario

Impegno e Consegna

Legenda Doppio click per selezionare un intermediario

INTERMEDIARIO

Soggetti intermediari

Ferri Rosa
PF 01 ENTRATEL
PF 01 ENTRATEL INCARICATO
PF 01 ENTRATEL INTERMEDIARIO INCARICATO
PF 01 FISCONLINE
PF 01 FISCONLINE INCARICATO
PF 01 FISCONLINE INTERMEDIARIO INCARICATO
PF 10 INCARICATO
PF 10 INTERMEDIARIO
PF 10 INTERMEDIARIO INCARICATO

Rossi Andrea

Intermediario Persona fisica Tipo 10 Intermediario Incaricato

Codice fiscale RSSNDR80A01F2050 Partita Iva 02077040158

Codice sede Numero di iscrizione all'albo dei C.A.F.

Dati anagrafici Responsabile dell'assistenza fiscale Ufficio periferico del CAF

Cogn./Rag.Soc. Rossi

Nome Andrea

Titolo Dott.

Data di nascita 01/01/1980 Città MILANO Prov. MI Sesso M

Residenza / Sede legale

Comune ROMA Prov. RM CAP 33333

Indirizzo Via Roma 1

Domicilio fiscale Luogo esercizio attività

Comune Prov. CAP

Indirizzo

Contatti

E-mail gbsoftware@gbsoftware.it Telefono Logo

http:// Fax

Nascondi intermediario

Per il funzionamento dettagliato della gestione si rimanda alla [guida on-line](#) presente nella maschera.

Nella sezione per default viene riportato, nel campo "Firma dell'incaricato", il nome del soggetto intermediario.

IMPEGNO ALLA PRESENTAZIONE TELEMATICA

Seleziona Intermediario

Impegno e Consegna

Codice fiscale dell'incaricato RSSNDR80A01F2050


Soggetto che ha predisposto la dichiarazione

Ricezione avviso telematico controllo automatizzato dichiarazione Ricezione altre comunicazioni telematiche

Data dell'impegno giorno mese anno

FIRMA DELL'INCARICATO X Rossi Andrea

Questa opzione è facoltativa, infatti, per chi non volesse riportare il nome del soggetto intermediario in questo campo, è necessario andare nella gestione

"OPZIONI"  ed eliminare il check da "Stampa il nome ed il cognome dell'intermediario della dichiarazione".

N.B. Qualora l'intermediario sia stato abbinato alla ditta, precedentemente all'abilitazione dell'applicazione, il suo codice fiscale è riportato in automatico all'interno del frontespizio del dichiarativo. Nel caso si desideri impostare un altro intermediario accedere alla "Gestione Intermediari" e procedere alla modifica.

Impegno e Consegna

Per poter procedere con la produzione del modulo IMPEGNO e CONSEGNA è necessario:

1. Selezionare l'intermediario, cliccando nell'apposita gestione "Seleziona Intermediario".
2. Selezionare il "Soggetto che ha predisposto la dichiarazione" facendo doppio click nell'apposito campo.
3. Inserire la data dell'impegno.

Successivamente, il software abiliterà la gestione "IMPEGNO e CONSEGNA", che si attiva dal pulsante

IMPEGNO E CONSEGNA		STAMPA		Impegno e consegna		Esci	
Guida	Intermediario Rossi Mario	Applicazione Dichiarazione Irap	Anno 20xx	Periodo	Cerca		
Impegno		Consegna		<input type="checkbox"/> Visualizza tutte le ditte			
Cod. Ditta	Nome/Ragione sociale	Impegno alla presentazione telematica		Impegno			
		Intermediario	Soggetto	Data	Stato	Stampa	PDF
GBS999	DemoCont	Rossi Mario	Predisposta dal contribuente	05/02/20xx	✓	<input checked="" type="checkbox"/>	

Ditta: GBS999 Descrizione: Irap Anno imposta: 20xx

Per il funzionamento dettagliato della gestione si rimanda alla [guida on-line](#) presente nella maschera.

Dichiarazione integrativa art.2, co.8-ter, DPR. n.322/98

Il contribuente può presentare una dichiarazione integrativa anche al fine di trasformare la richiesta di rimborso dell'eccedenza di imposta in credito da utilizzare in compensazione.

Nel Frontespizio del modello Irap è presente il campo da compilare qualora si opta per questa scelta.

TIPO DI DICHIARAZIONE	CODICE REGIONE O PROVINCIA AUTONOMA		REGIONE O PROVINCIA AUTONOMA		Lazio
	8				
	Correttiva nei termini	Dichiarazione integrativa	Dichiarazione integrativa (art. 2, co. 8-ter, DPR 322/98)	Eventi eccezionali	
			X		